

# รายวิชา ภาษาอังกฤษ

รหัสวิชา อ14101


ชั้นประถมศึกษาปีที่ 4

ผู้สอน วนิดา หวลวงศ์

Unit 5 Around Me

เรื่อง Clothes

ABC





Weather & Clothing

Clothes



# What's the weather like? Song

What's the weather ? (2x)

What's the weather like today?

It is sunny.

It is cloudy.

What's the weather like today?

# Answer the questions.

What's the weather like today?

It's ..... .




## Regions

- |    |           |
|----|-----------|
| 1. | North     |
| 2. | Northeast |
| 3. | Central   |
| 4. | West      |
| 5. | East      |
| 6. | South     |

What's the weather like in the  
.....north..... of Thailand?

It's cold..... .



What's the weather like in the  
east  
..... of Thailand?

It's hot .....



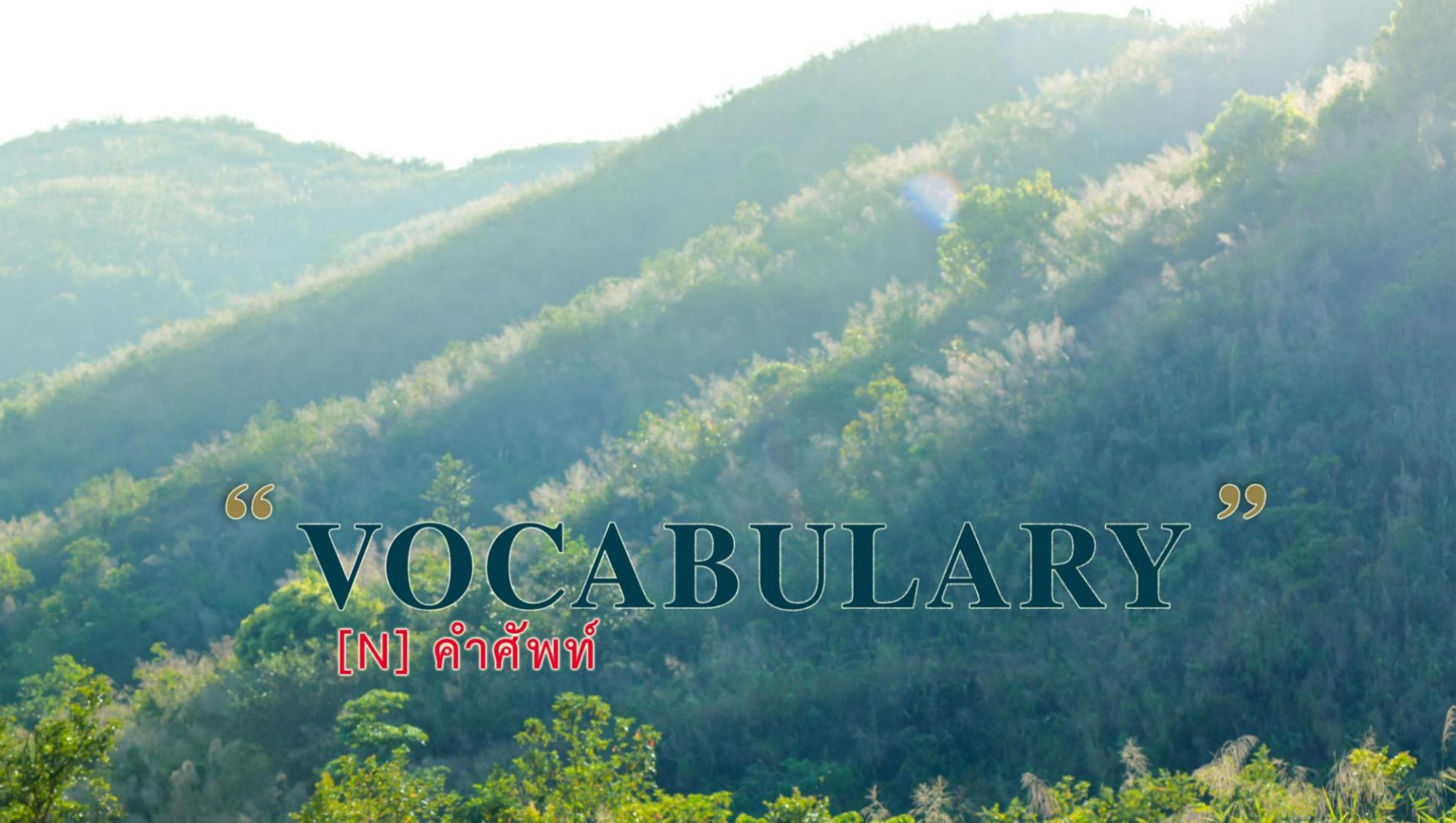
What's the weather like in the  
south  
..... of Thailand?

It's rainy .....



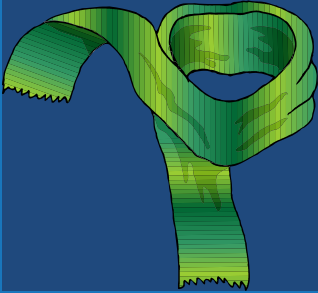
# จุดประสงค์การเรียนรู้

1. นักเรียนสามารถบอกความหมายของคำศัพท์ที่เกี่ยวข้องกับสภาพอากาศและการแต่งกายได้
2. นักเรียนสามารถออกคำสั่งให้ผู้อื่นปฏิบัติตามได้



“VOCABULARY”  
[N] คำศัพท์

# Clothes



scarf



sweater




socks



shorts



coat



cap



gloves



T - shirt



hat



boots



trousers



raincoat



# Listening & Dress up



What is he wearing?

He is wearing clothes.



What is she wearing?

She is wearing clothes.

: Look at this picture, please.



What's the weather like?

It's.....cold and snowy.....



What season is it?



It's cold season.  
.....  
winter.



What does the boy *wear* in  
the cold season/winter?



He wears...a coat, a scarf,  
...a hat, ...gloves, ...trousers,  
...boots and ...socks.....



Do you know why he has to wear these stuffs?



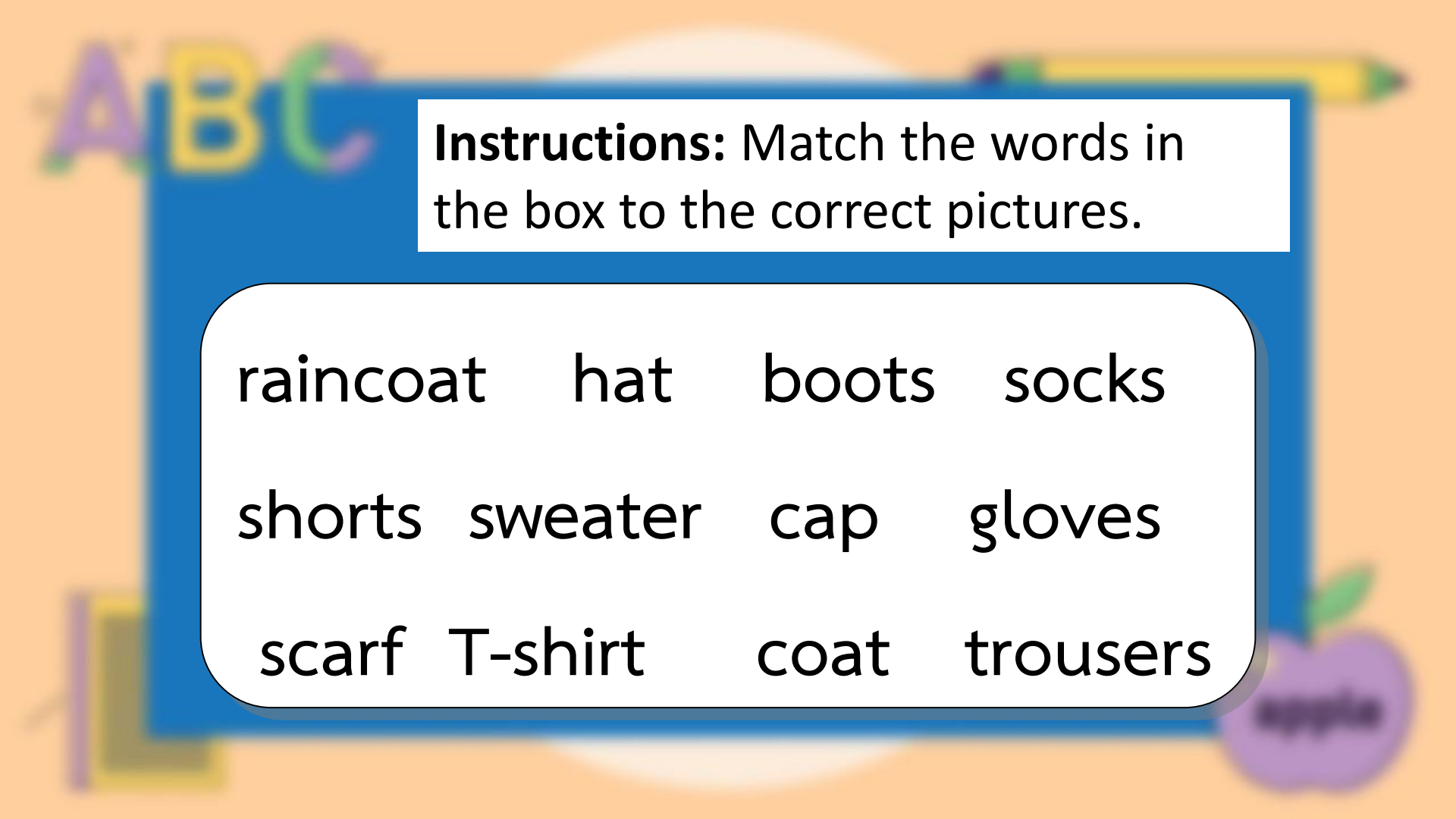
**Because** he wants to keep warm.  
These clothes can protect him  
from the cold weather.



# ใบงานที่ 1

## Clothes Matching

เลือกคำศัพท์เกี่ยวกับเครื่องแต่งกายที่  
กำหนดให้ไปเขียนใต้ภาพเพื่อจับคู่คำศัพท์  
กับภาพที่มีความหมายตรงกัน



**Instructions:** Match the words in the box to the correct pictures.


raincoat    hat    boots    socks

shorts    sweater    cap    gloves

scarf    T-shirt    coat    trousers



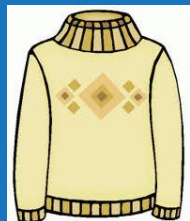
ABC




1.....



3.....



2.....



4.....




ABC



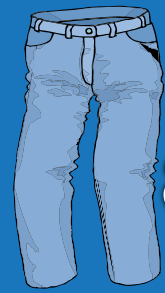
5.....



7.....



6.....



8.....



apple



9

.....



10

.....



11

.....



12

.....



## ใบงานที่ 2

### Dress Me Up


#### Instructions:

Colour the pictures as you hear  
from teacher.

ระบายสีภาพตามคำสั่งที่ได้ยิน




## Dress Me Up



- 1.Colour one T-shirt green and one T-shirt yellow.
- 2.Colour one pair of trousers black and one pair of trousers blue.
- 3.Colour one pair of shoes brown and one pair of shoes purple.

## Dress Me Up



4. Colour one skirt red and one pair of shorts black.

5. Colour one sweater pink and one sweater white.

6. Colour one pair of shoes brown and one pair of shoes purple.