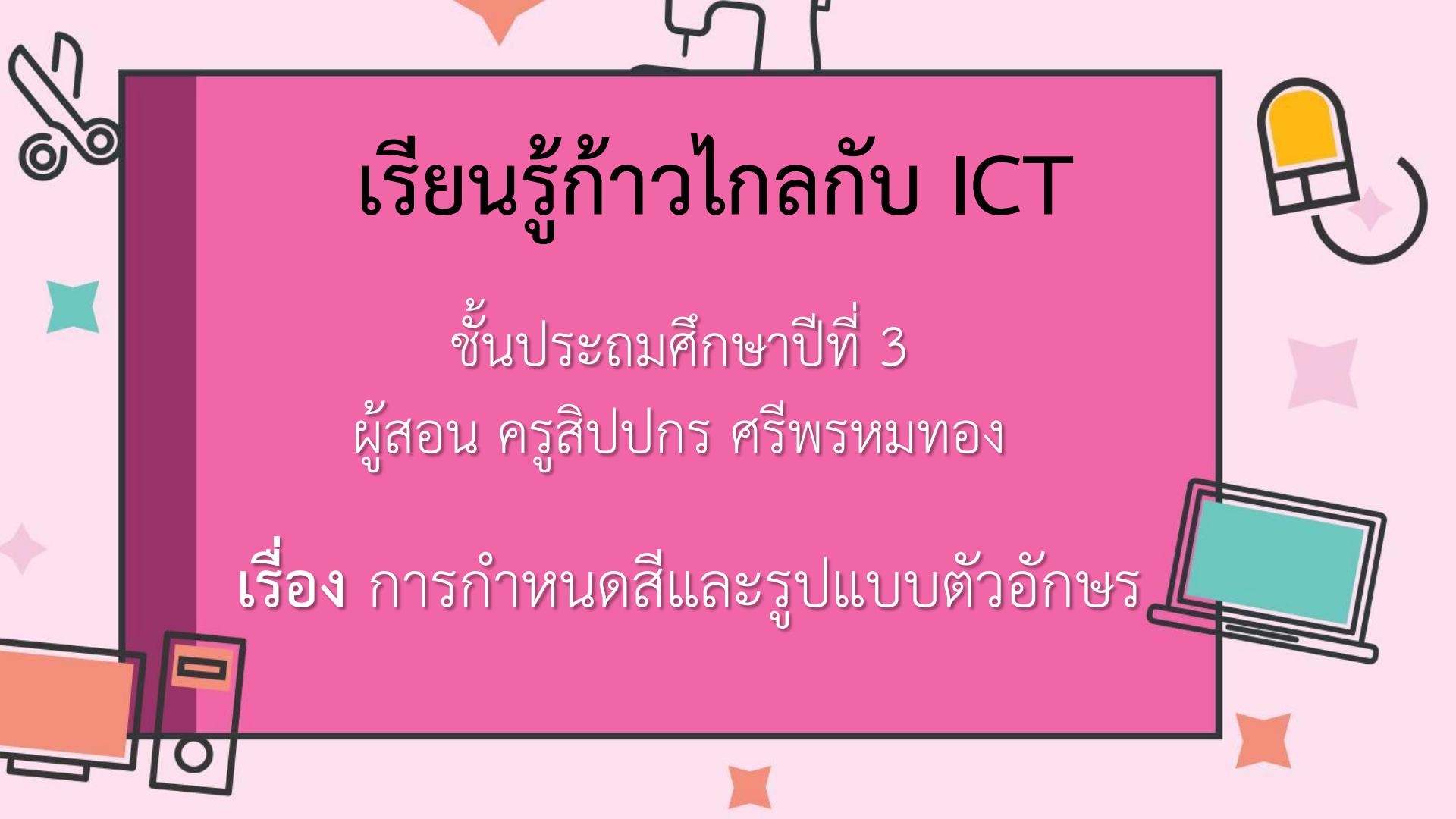


เรียนรู้ก้าวไกลกับ ICT


ชั้นประถมศึกษาปีที่ 3

ผู้สอน ครูสีปกร ศรีพรหมทอง


เรื่อง การกำหนดสีและรูปแบบตัวอักษร



ทบทวนการกำหนดชนิด และขนาดตัวอักษร



1.การกำหนดชนิด ตัวอักษร



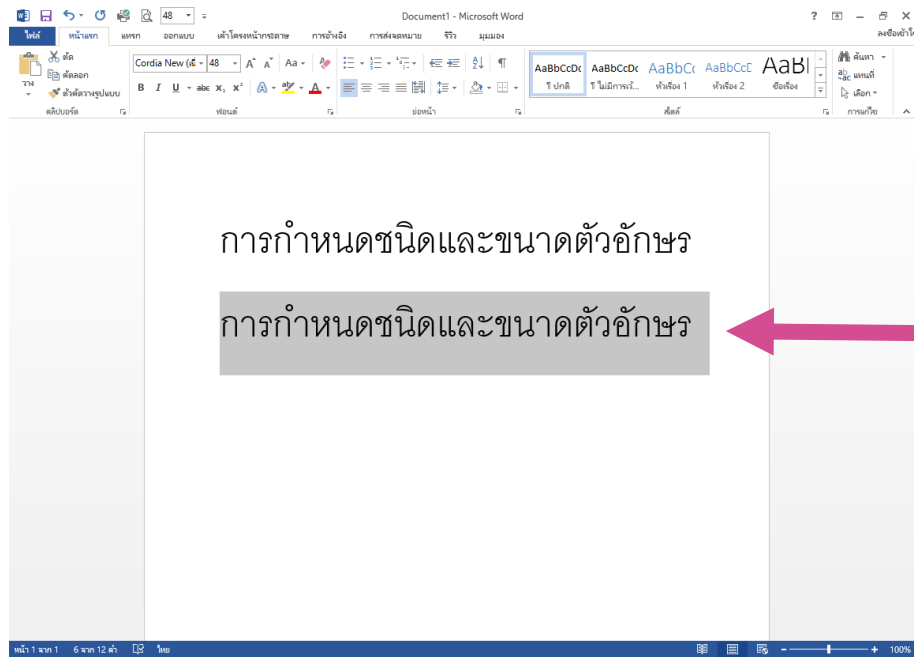


คือ การเปลี่ยนชนิดหรือฟอนต์
ตัวอักษรให้มีความน่าสนใจมากขึ้น



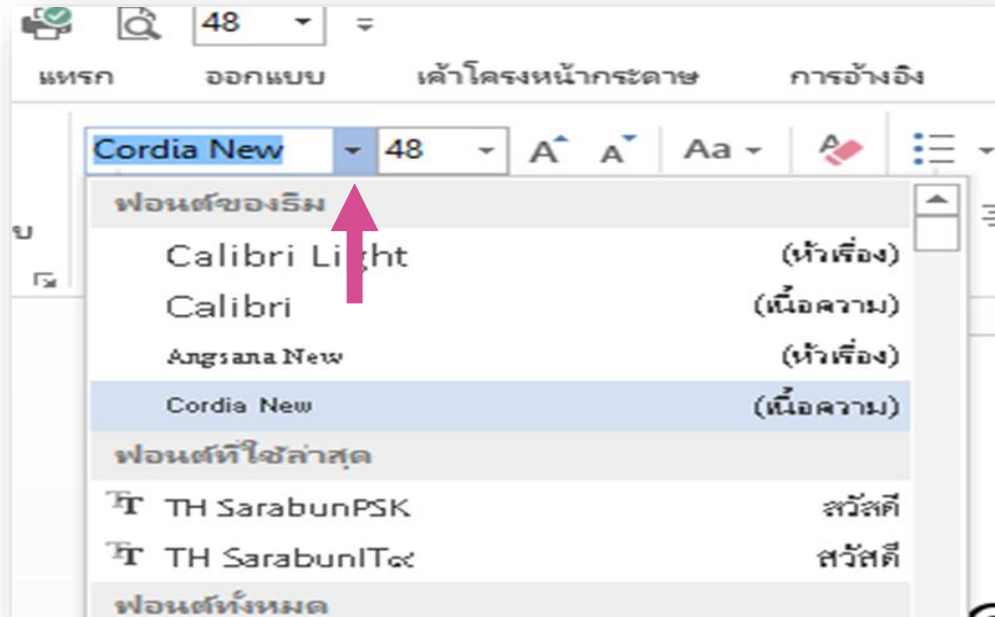


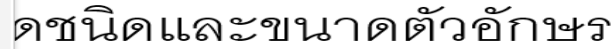
1.1 เลือกข้อความที่ต้องการ





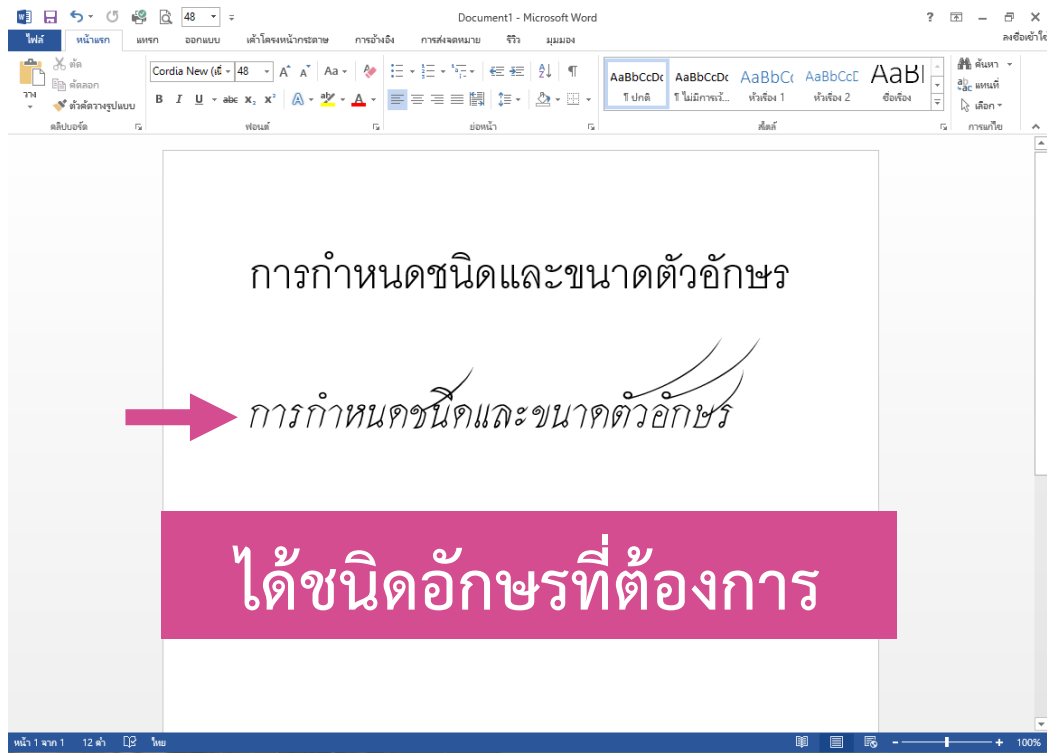
1.2 ที่แท้บ หน้าแรก คลิกปุ่ม ตรงแบบอักษร





ชนิดและขนาดตัวอักษร





2.การกำหนด ขนาดตัวอักษร



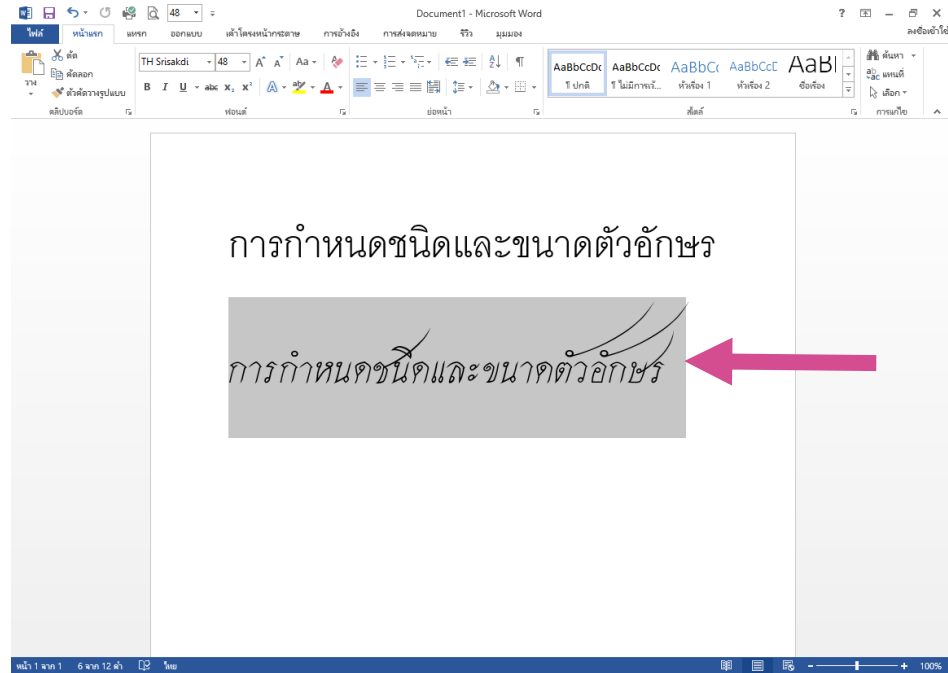


คือ การเปลี่ยนขนาดของ
ตัวอักษรให้เล็ก หรือใหญ่
ตามที่เราต้องการ



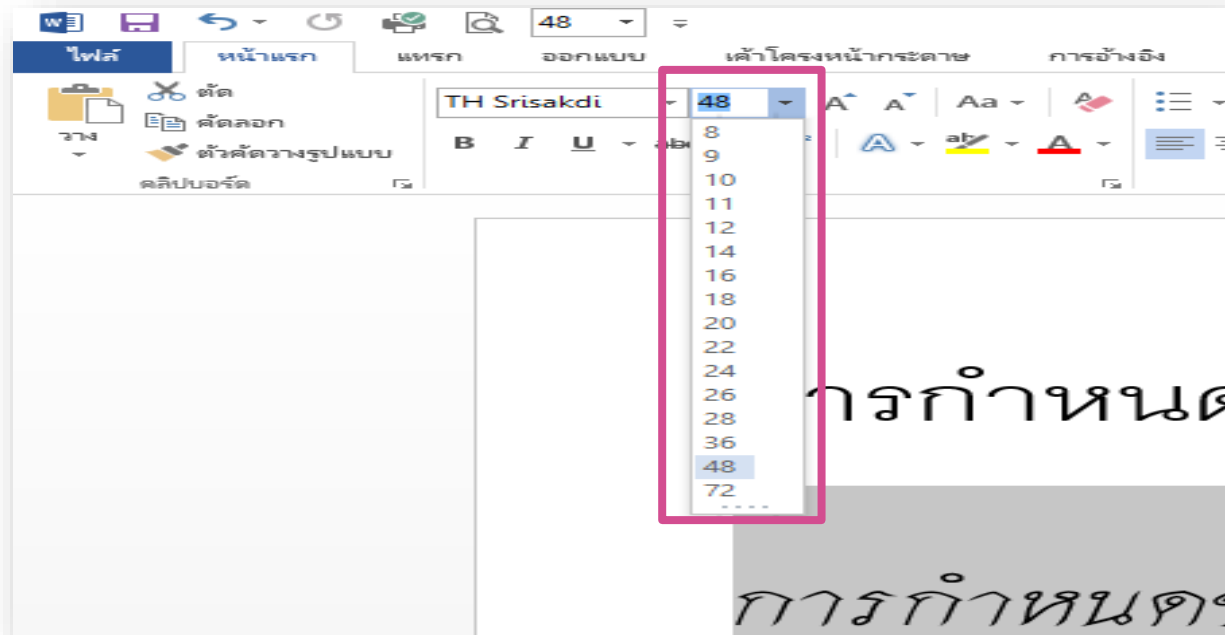


2.1 เลือกข้อความที่ต้องการ



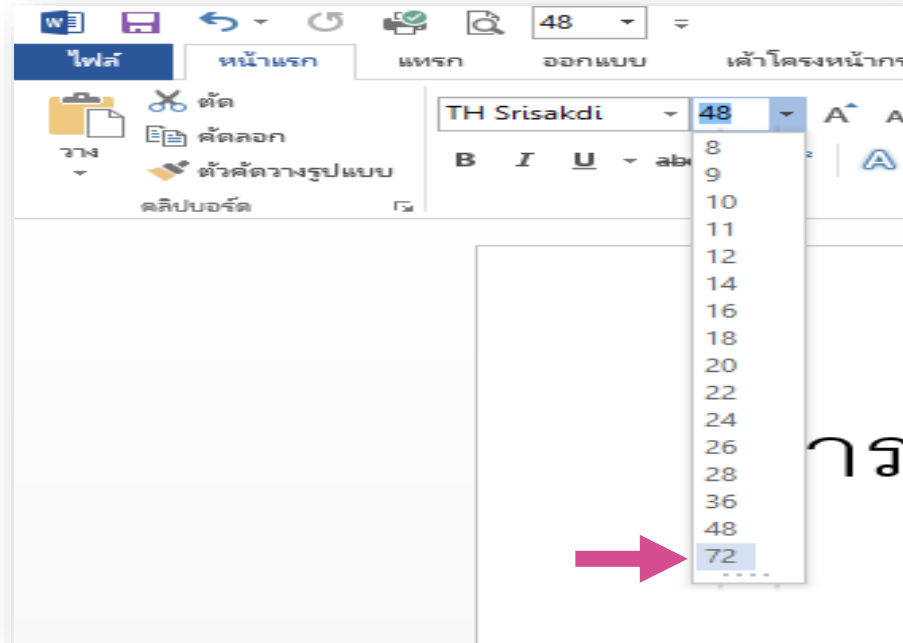


2.2 ที่แท้บ หน้าแรก คลิกปุ่ม ตรงขนาดตัวอักษร





2.3 เลือกขนาดตัวอักษรที่ต้องการ





Document1 - Microsoft Word

ไฟล์ หน้าแรก การออกแบบ การอ้างอิง การส่งจดหมาย จดหมาย มุมมอง

TH Srisakdi 72 A A

B I U abc x x² A A A A

AaBbCcDc AaBbCcDc AaBbCc AaBbCc AaBb

1 ปกติ 1 ไม่มีการ... หัวเรื่อง 1 หัวเรื่อง 2 ชื่อเรื่อง

การกำหนดชนิดและขนาดตัวอักษร

➔ การกำหนดชนิดและขนาด

ตัวอักษร

ได้ขนาดตัวอักษรที่ต้องการ

หน้า 1 จาก 1 12 คำ 1200


100%



การกำหนดสีและ รูปแบบตัวอักษร



1.การกำหนดสี ตัวอักษร



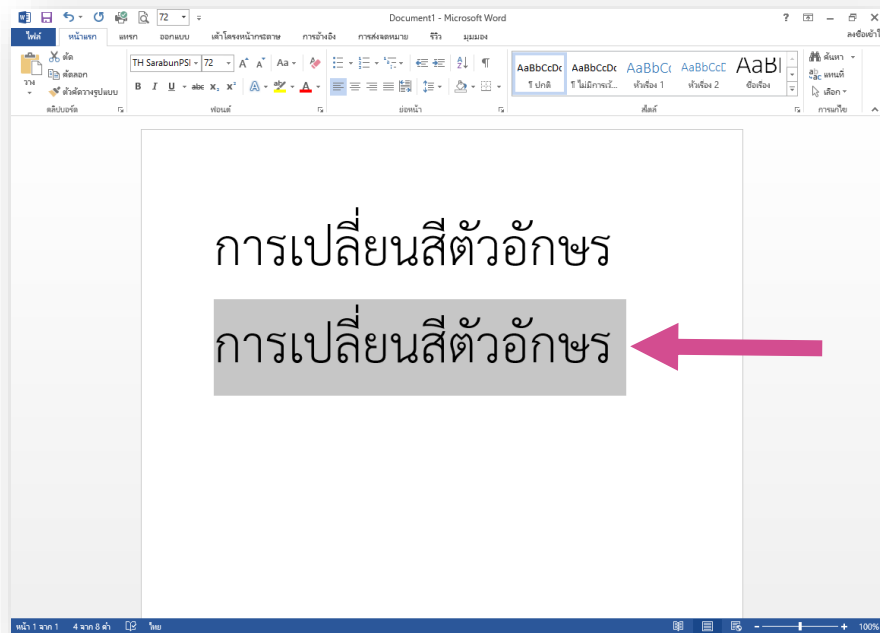


คือ การเปลี่ยนสีตัวอักษร
เพื่อเพิ่มความสวยงามให้
เอกสาร



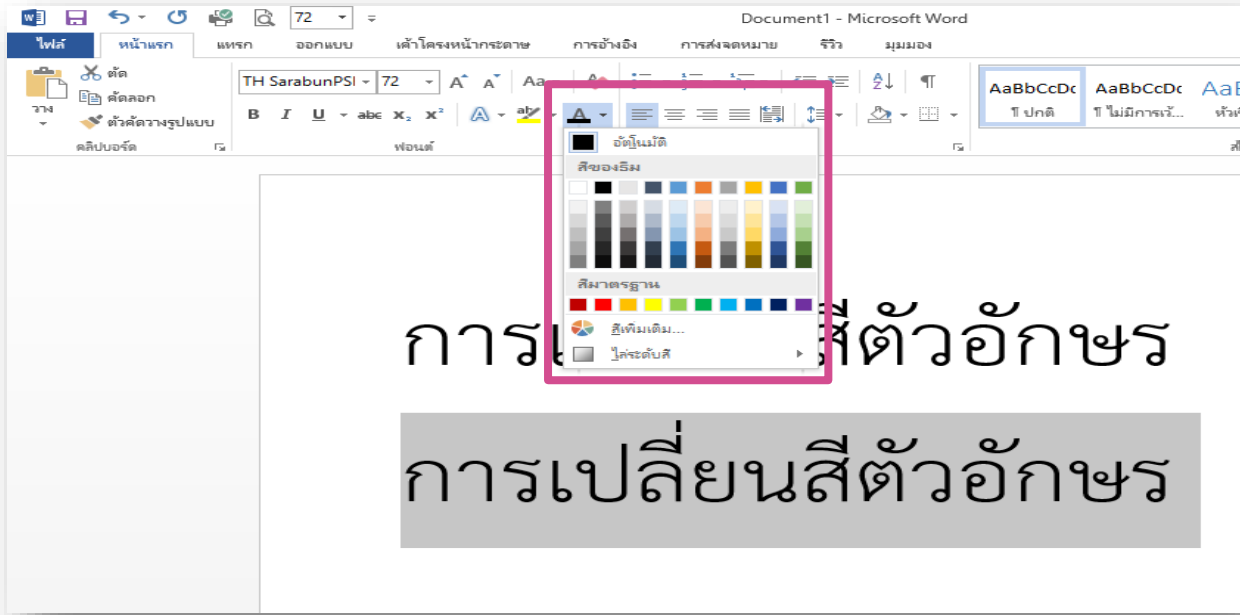


1.1 เลือกข้อความที่ต้องการ



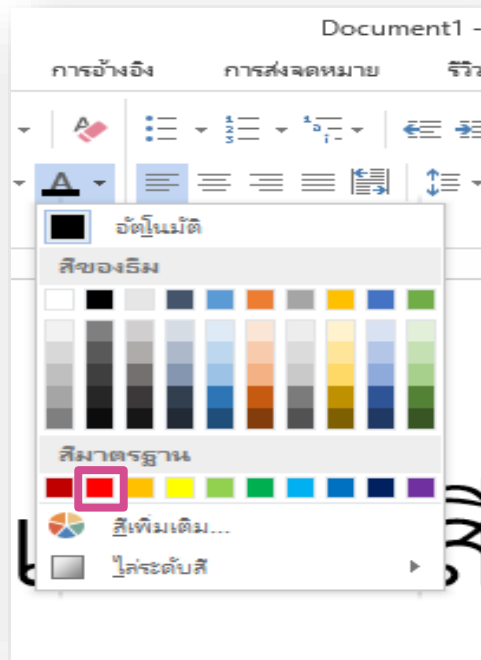


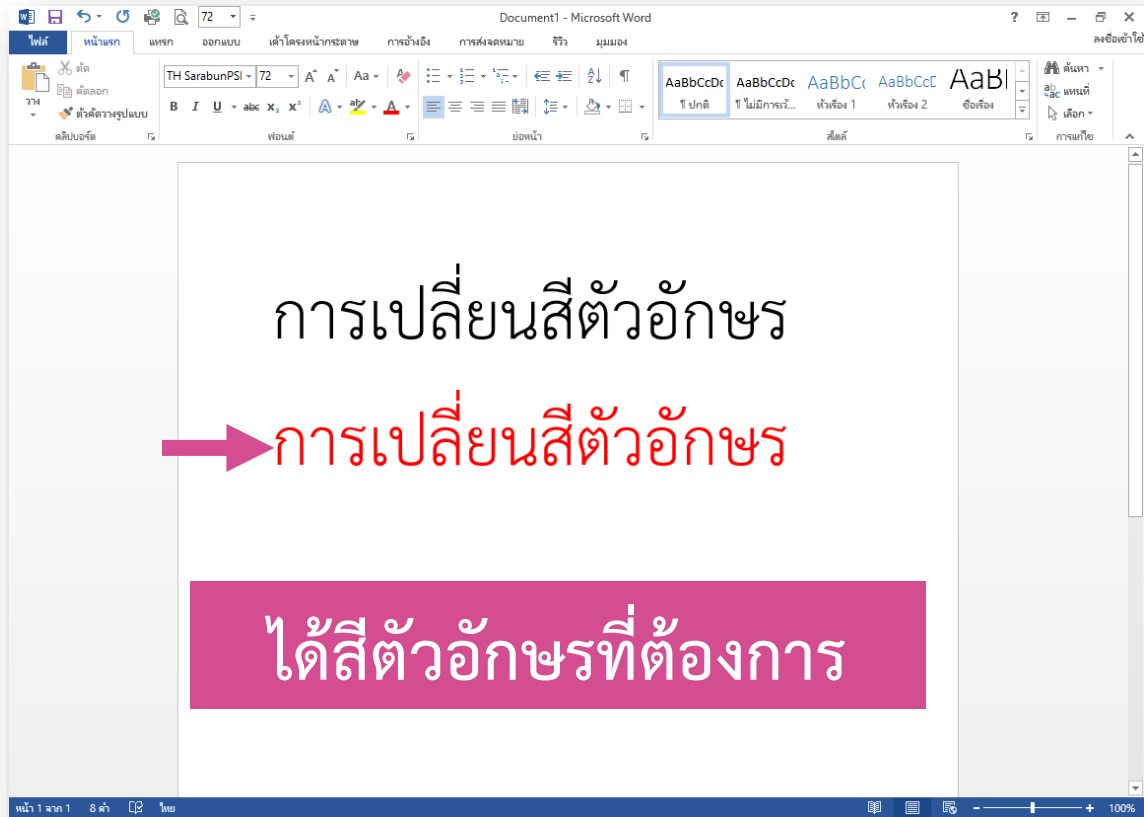
1.2 ที่แท้บ หน้าแรก คลิกปุ่ม ตรงสีตัวอักษร





1.3 เลือกสีตัวอักษรที่ต้องการ





2.การกำหนด รูปแบบตัวอักษร





คือ การเปลี่ยนรูปแบบของ
ตัวอักษรเพื่อเพิ่มความน่าสนใจ
ให้กับข้อความ





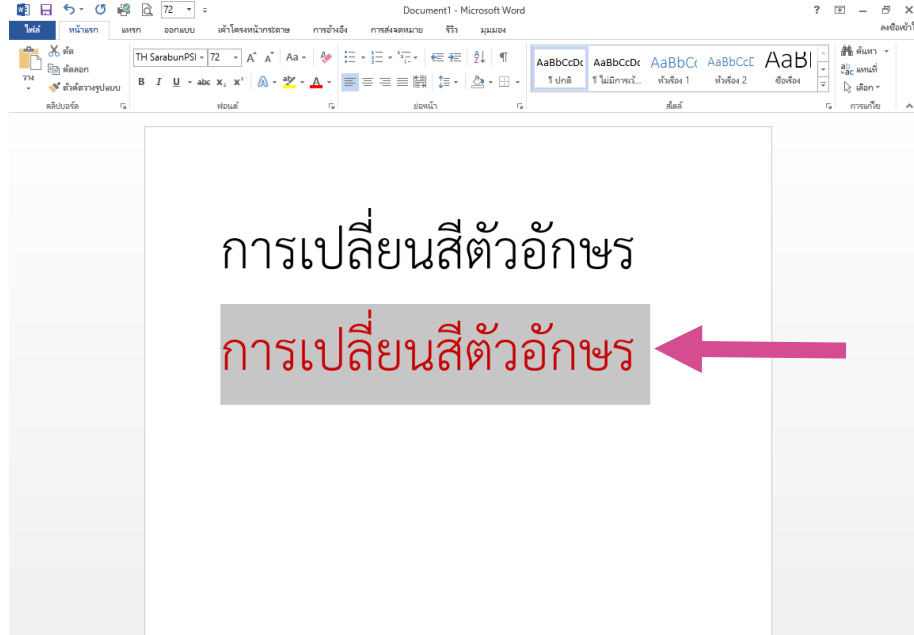
มี 3 รูปแบบ

1. เปลี่ยนตัวอักษรเป็นตัวหนา
2. เปลี่ยนตัวอักษรเป็นตัวเอียง
3. เปลี่ยนตัวอักษรเป็นตัวขีดเส้นใต้



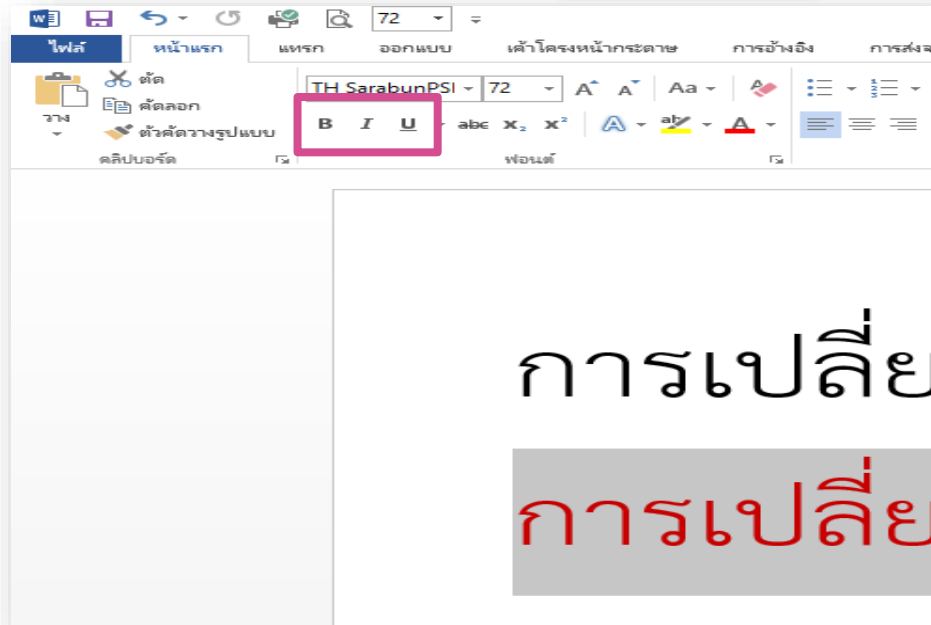


2.1 เลือกข้อความที่ต้องการ






2.2 ที่แท้บ หน้าแรก คลิกปุ่ม **B I U** ตรงแบบอักษร







2.3 คลิกเมาส์ที่ปุ่มเลือกรูปแบบ



ตัวหนา



ตัวเอียง

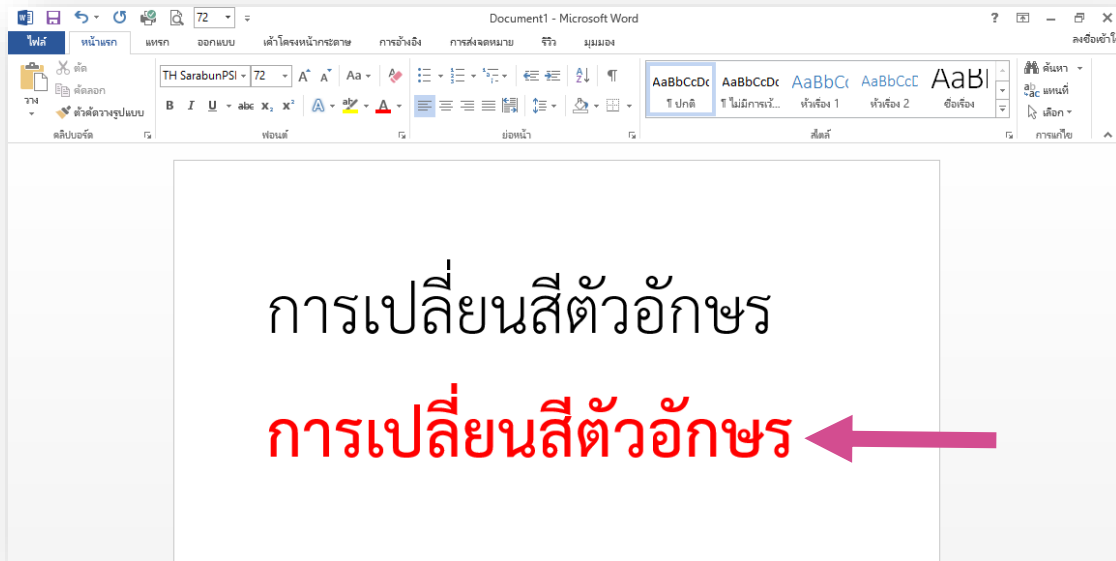


ตัวขีดเส้นใต้



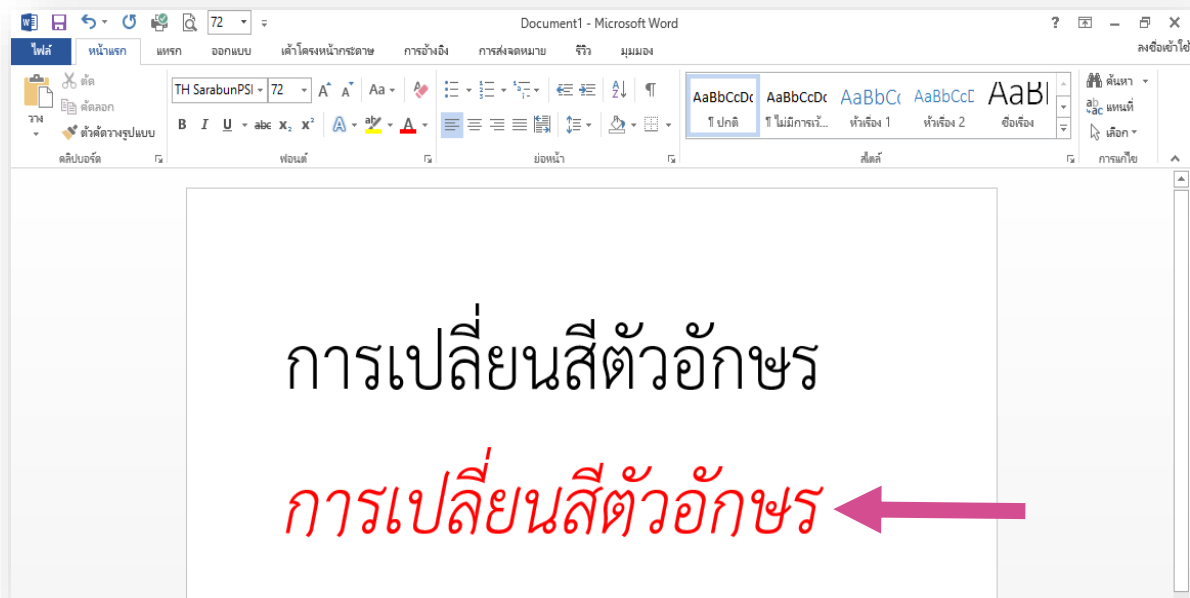


คลิกเมาส์ไปที่ปุ่ม  ตัวหนา





คลิกเมาส์ไปที่ปุ่ม  ตัวเอียง



กิจกรรม

ให้นักเรียนพิมพ์คำปฏิกิริยาและกฎของ
ลูกเสือสำรองพร้อมทั้งเปลี่ยนสีและ
รูปแบบตัวอักษร



Document3 - Microsoft Word

Calibri (N) 14

คำปฏิญาณของลูกเสือสำรอง

ด้วยเกียรติของข้า ข้าสัญญาว่า

ข้อ ๑ ข้าจะจงรักภักดีต่อชาติ ศาสนา พระมหากษัตริย์

ข้อ ๒ ข้าจะยึดมั่นในกฎของลูกเสือสำรองและบำเพ็ญประโยชน์ต่อผู้อื่นทุกวัน

กฎของลูกเสือสำรอง

ข้อ ๑ ลูกเสือสำรองทำตามลูกเสือรุ่นพี่

ข้อ ๒ ลูกเสือสำรองไม่ทำตามใจตนเอง

หน้า 1 จาก 1 0 คำ 12

100%

