

รายวิชา ภาษาอังกฤษ

รหัสวิชา อ15101 ชั้นประถมศึกษาปีที่ 5

เรื่อง *Going on Vacation*

ครูผู้สอน ครูกนกวรรณ มีศรีผ่อง




Going on Vacation





Let's Review: Places





Hidden Picture Games

A

B

C

D

E

F

G

H

I

J

K

L





Hidden Picture Games



beach





Hidden Picture Games

A

B

C

D

E

F

G

H

I

J


K

L





Hidden Picture Games



park





Hidden Picture Games

A

B

C

D

E

F

G

H

I

J

K

L





Hidden Picture Games



sea





Hidden Picture Games

A

B

C

D

E

F

G

H

I

J


K

L






Hidden Picture Games



mountain





Let's Review: Activities





Let's Review: Activities



go jogging



go diving





Let's Review: Activities



go swimming



ride a horse





Objectives

The students are able to

1. pronounce and explain the meanings of the words related to travelling.
2. ask and give information about travelling.



Let's Learn: New Words






Let's Learn: New Words



build a **sandcastle**



go for a walk





Let's Learn: New Words



sunbathe

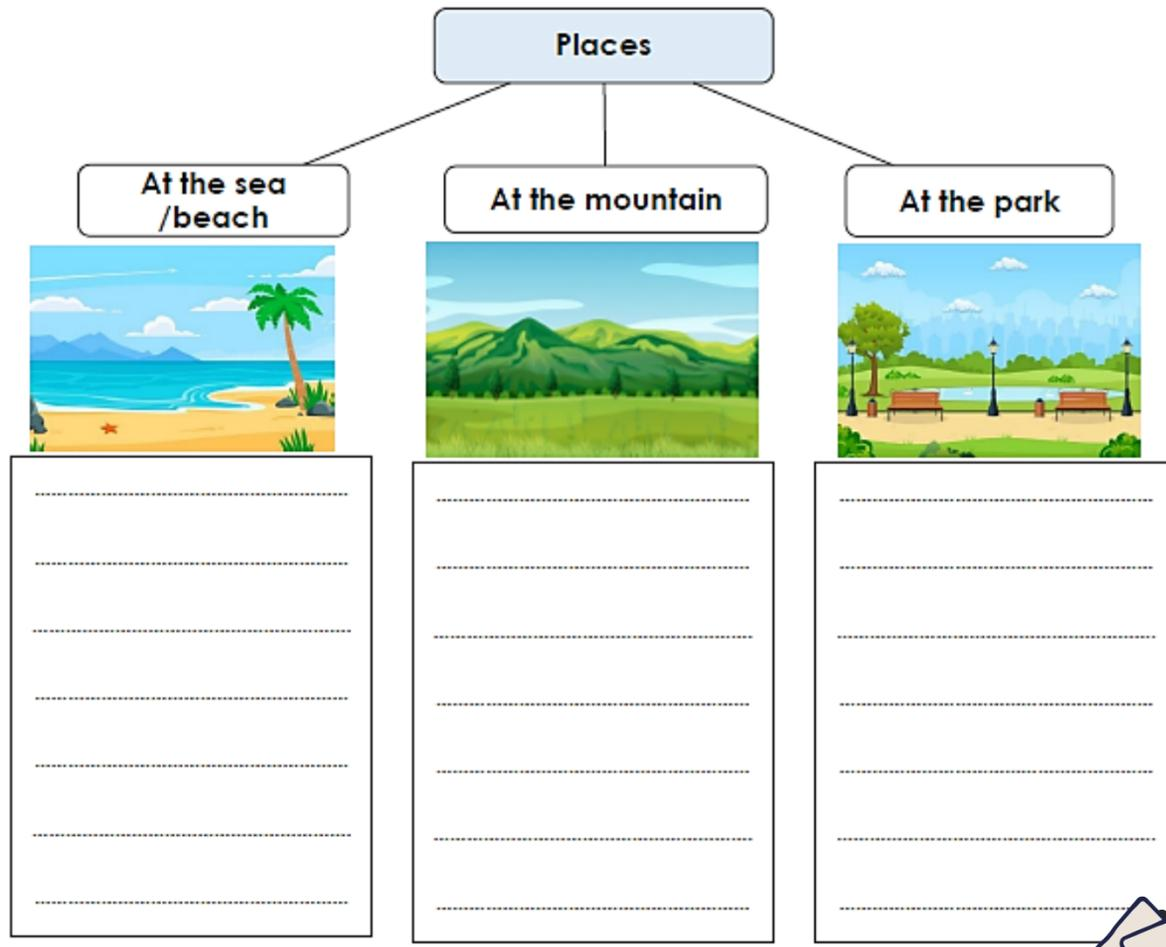


ใบงานที่ 13 เรื่อง Going on Vacation (1)
 หน่วยการเรียนรู้ที่ 4 เรื่อง Recreation and Free Time
 แผนการจัดการเรียนรู้ที่ 11 เรื่อง Going on Vacation
 รายวิชา ภาษาอังกฤษ รหัสวิชา อ15101 ภาคเรียนที่ 2 ชั้นประถมศึกษาปีที่ 5

Part A: Categorize the activities by place. Some activities can be categorized in more than one place.

คำสั่งตอน A: ให้นักเรียนจัดหมวดหมู่กิจกรรมที่ทำในสถานที่ต่าง ๆ บางกิจกรรมสามารถจัดเข้าหมวดหมู่กิจกรรมได้หลายสถานที่

- | | | |
|---------------------|---------------|--------------|
| sunbathe | go diving | go swimming |
| build a sand-castle | go for a walk | ride a horse |
| go for a picnic | go surfing | go climbing |
| go jogging | go camping | go biking |



Worksheet 13

Going on Vacation (1)

Instructions (Part A): Categorize the activities by place. Some activities can be categorized in more than one place. (ให้นักเรียนจัดหมวดหมู่กิจกรรมที่ทำในสถานที่ต่าง ๆ บางกิจกรรมสามารถจัดเข้าหมวดหมู่กิจกรรมได้หลายสถานที่)

สามารถดาวน์โหลดได้ที่ www.dltv.ac.th



Worksheet 13: Going on Vacation (1)

~~sunbathe~~

~~build a sandcastle~~

~~go for a picnic~~

~~go jogging~~

go diving

go for a walk

go surfing

go camping

go swimming

ride a horse

go climbing

go biking

Places

At the sea /beach



- sunbathe

- build a sandcastle

- go for a picnic

At the mountain



- go for a picnic

At the park



- go for a picnic

- go jogging

กิจกรรมนักเรียนปลายทาง

1. นักเรียนทำใบงานที่ 13 เรื่อง
Going on Vacation (1)
2. นักเรียนจัดหมวดหมู่กิจกรรมที่ทำ
ในสถานที่ต่าง ๆ บางกิจกรรมสามารถ
จัดเข้าหมวดหมู่กิจกรรมได้หลายสถานที่

กิจกรรมครูปลายทาง

1. ครูคอยให้ความช่วยเหลือนักเรียน
ในขณะที่นักเรียนทำกิจกรรม
2. ครูตรวจสอบความถูกต้องในการทำใบงาน
ของนักเรียน



Let's Check
the Answers!



Key Worksheet 13: Going on Vacation (1)

~~sunbathe~~

~~build a sandcastle~~

~~go for a picnic~~

~~go jogging~~

~~go diving~~

~~go for a walk~~

~~go surfing~~

~~go camping~~

~~go swimming~~

~~ride a horse~~

~~go climbing~~

~~go biking~~

Places

At the sea /beach



- sunbathe

- build a sandcastle

- go for a picnic

- go diving - ride a horse

- go for a walk

- go surfing - go swimming

At the mountain



- go for a picnic

- go for a walk

- go camping

- ride a horse

- go climbing - go biking

At the park



- go for a picnic

- go jogging

- go for a walk

- go biking



Let's Learn: New Structure





Let's Learn: New Structure



Where are you going on vacation?



I'm going to the mountain.



What are you going to do?



I'm going to ride a horse.





Let's Learn: New Structure



Where are you going on vacation?



I'm going to the beach.



What are you going to do?



I'm going to build a sandcastle.





Let's Learn: New Structure



Where are you going on vacation?



I'm going to the park.



What are you going to do ?



I'm going to go jogging.



ใบงานที่ 13 เรื่อง Going on Vacation (2)
หน่วยการเรียนรู้ที่ 4 เรื่อง Recreation and Free Time
แผนการจัดการเรียนรู้ที่ 11 เรื่อง Going on Vacation
รายวิชา ภาษาอังกฤษ รหัสวิชา อ15101 ภาคเรียนที่ 2 ชั้นประถมศึกษาปีที่ 5

Situation: Imagine that you and your family are going on vacation.

Part B: 1. Study the example of a conversation.

2. Choose the words from Part I to write a conversation between you and your friend.

คำสั่งตอน B: 1. อ่านตัวอย่างบทสนทนา

2. เลือกคำที่กำหนดให้เขียนบทสนทนาตามตัวอย่าง

A: Where are you going on vacation?
B: I'm going to the beach.
A: What are you going to do?
B: I'm going to build a sand-castle.



A:.....?
B:
A:?
B:



Worksheet 13

Going on Vacation (2)

Situation: Imagine that you and your family are going on vacation.

Instructions (Part B):

1. Study the example of a conversation.
2. Choose the words from Part I to write a conversation between you and your friend.

สามารถดาวน์โหลดได้ที่ www.dltv.ac.th



Worksheet 13: Going on Vacation (2)

A: Where are you going on vacation?

B: I'm going to the **beach**.

A: What are you going to do?

B: I'm going to **build a sand-castle**.



A: _____

B: _____

A: _____

B: _____




กิจกรรมนักเรียนปลายทาง

1. นักเรียนทำใบงานที่ 13 เรื่อง
Going on Vacation (2)
2. นักเรียนอ่านตัวอย่างบทสนทนา จากนั้น
เลือกคำที่กำหนดให้เขียนบทสนทนาตาม
ตัวอย่าง

กิจกรรมครูปลายทาง

1. ครูคอยให้ความช่วยเหลือนักเรียน
ในขณะที่นักเรียนทำกิจกรรม
2. ครูตรวจสอบความถูกต้องในการทำใบงาน
ของนักเรียน





Let's Practice
Speaking!



Worksheet 13: Going on Vacation (2)

A: Where are you going on vacation?

B: I'm going to the **beach**.

A: What are you going to do?

B: I'm going to **build a sand-castle**.



A: _____

B: _____

A: _____

B: _____



กิจกรรมนักเรียนปลายทาง

นักเรียนจับคู่กับเพื่อน ฝึกพูดบทสนทนา
ถาม-ตอบตามใบงานที่ 13 เรื่อง
Going on Vacation (2)

กิจกรรมครูปลายทาง

1. ครูคอยให้ความช่วยเหลือนักเรียน
ในขณะที่นักเรียนทำกิจกรรม
2. ครูสามารถใช้แบบประเมินที่ 3 ประเมิน
การพูดโต้ตอบตามสถานการณ์ที่กำหนดให้





Worksheet 13: Going on Vacation (2)

A: Where are you going on vacation?

B: I'm going to the **beach**.

A: What are you going to do?

B: I'm going to **build a sand-castle**.



A: _____

B: _____

A: _____

B: _____



Let's Wrap Up!





Wrap Up



go swimming



sunbathe



go for a walk



ride a horse



build a sandcastle





บทเรียนครั้งต่อไป

เรื่อง

Happy Trip (1)





สิ่งที่ต้องเตรียม

1. ใบความรู้ที่ 9 เรื่อง Be going to + V1
2. ใบงานที่ 14 เรื่อง Check List

สามารถดาวน์โหลดได้ที่ www.dltv.ac.th





ฝากไว้ให้คิด

Let's Think and Talk

A safe journey is a successful journey.

